

きつずノート 出席簿操作マニュアル

【アプリ版】 【PC版】



出席簿について

きっずノートの出席簿を活用して、園は園児の出欠の一覧を、簡単にキレイに出力することが出来ます。

<毎月初の設定 → 毎日の入力 → 出力>

を、園と先生方で行います。

日々の入力が終わったら、園や先生方が「保護者の確認」欄へ代理署名することにより、出席状況が確定されます。

園側の管理など、便利にお使いいただけます。



出席簿の作成方法

出席簿の作成は スマホかタブレットで！

- ・ 出席簿の作成は**タブレット**か**スマホ**など**アプリ**から行います。

印刷など出力は**PC**より行います。



出席簿の作成方法

【アプリ版】

- ・メイン画面より「出席簿」をタップします。



出席簿の作成はタブレットかスマホなどアプリから行います。
印刷や出力はPCより行います。



出席簿の作成方法

【アプリ版】

【基本情報の設定】 ・ 基本の登園・降園時間を設定します。 ※後に個々に変更することが可能です。

×

クラス選択

設定

全て >

乳児クラス

幼児クラス

延長保育

職員

0歳児クラス

1歳児クラス

2歳児クラス

3歳児クラス

4歳児クラス

5歳児クラス

×

クラス選択

設定

全て >

乳児クラス

幼児クラス

延長保育

職員

0歳児クラス

1歳児クラス

2歳児クラス

3歳児クラス

登降園の基本時間の設定

出席簿：時間単位の設定

取消

<

クラス選択

初期設定時間

登降園の基本時間の設定をすることで、より簡単に出席簿を作成することができます。

登園時間

時間

降園時間

時間

<

クラス選択

初期設定時間

登降園の基本時間の設定をすることで、より簡単に出席簿を作成することができます。

登園時間

午前 08:00

降園時間

午後 05:30

<

戻る

出席簿：時間単位の設定

保育園の管理者は、出席簿の時間単位を変更することができます。時間単位を変更すると、園で出席簿を使用するすべてのユーザーに変更が一括適用されます。

1分

5分

✓

10分

15分

30分

NEXTページ➡出席簿の作成



出席簿の作成方法【アプリ版】

【出席簿の作成】

※毎月初に出席簿を作成する園児を選択します。

①対象となるクラスを選択

×

クラス選択

設定

全て >

乳児クラス

幼児クラス

延長保育

職員

0 歳児クラス

1 歳児クラス

2 歳児クラス

3 歳児クラス

4 歳児クラス

5 歳児クラス

②対象の月の出席簿を作成する

< クラス選択

出席簿

集計

0 歳児クラス

< 2023年 05 >

今月の出席簿を作成しましょう

5月の出席簿を作成する

③出席簿を作成する園児を選択

取消

園児を選択

完了

5月に出席簿を利用する園児を登録してください。月ごとに設定が可能です。修正はいつでも可能です。

☒

全てを選択 全園児のうち 0 人を選択

☐

きっず優子 (保護者: ゼンポ太郎)

☐

さとうれん (保護者: 佐藤一太郎)

☐

ゼンポ次郎 (保護者: 保護者 21)

☐

てすとこども (保護者: テスト保護者)

☐

やまもといつき (保護者: 山本七太郎)

④完了をタップ

取消

園児を選択

完了

5月に出席簿を利用する園児を登録してください。月ごとに設定が可能です。修正はいつでも可能です。

☒

全てを選択 全園児のうち 5 人を選択

☒

きっず優子 (保護者: ゼンポ太郎)

☒

さとうれん (保護者: 佐藤一太郎)

☒

ゼンポ次郎 (保護者: 保護者 21)

☒

てすとこども (保護者: テスト保護者)

☒

やまもといつき (保護者: 山本七太郎)

NEXTページ➡
先生方の日々の作業①
— 今日の出席簿を作成 —



出席簿の作成方法【アプリ版】

【先生方の日々の作業①】 — 今日の出席簿を作成 — ※同じ作業を登園日全て行います。

①作成する日をタップ

＜ クラス選択 出席簿 集計 ＞

0歳児クラス (5人)

2023年 05 10 今日

日 月 火 水 木 金 土

30 1 2 3 4 5 6

7 8 9 10 11 12 13

14 15 16 17 18 19 20

21 22 23 24 25 26 27

28 29 30 31 1 2 3

出席簿のリストを変更

②[出席簿を作成する]をタップ

＜ 出席簿 出席簿の内容 ＞

＜ 2023/5/10 ＞

作成された出席簿はありません。

出席簿を作成する

③個別の修正がある場合は園児名をタップ

取消 出席簿作成 完了

2023/5/10

全てを変更

きっず優子 2021/8/23 出席 午前 8:00 午後 5:30 未確認

さとうれん 2021/5/1 出席 午前 8:00 午後 5:30 未確認

ゼンボ次郎 2021/11/22 出席 午前 8:00 午後 5:30 未確認

ですとこども 2023/3/3 出席 午前 8:00 午後 5:30 未確認

やまもといつき 2021/11/1 出席 午前 8:00 午後 5:30 未確認

取消 きっず優子 完了

日付 2023/5/10

状況 出席

登園時間 午前 8:00

降園時間 午後 5:30

コメント 理由を記入してください。

出席

病欠

その他欠

家庭保育

入園

退園

該当なし

取消

取消 きっず優子 完了

日付 2023/5/10

状況 病欠

コメント 理由を記入してください。園からのみ確認することができます。

園児情報

生年月日 2021/8/23

保護者の名前 ゼンボ太郎

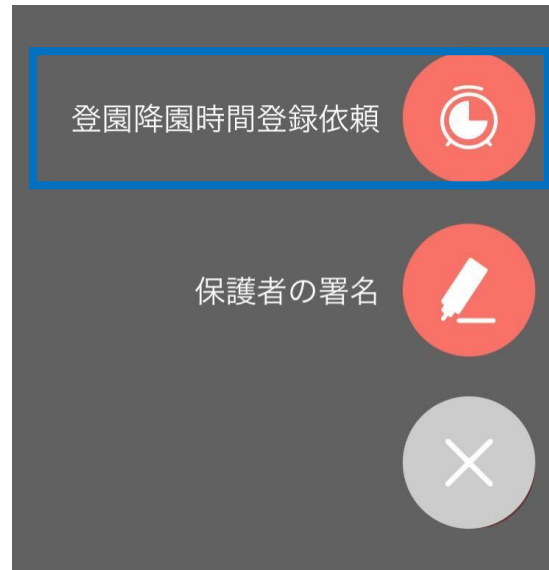
NEXTページ➡ 保護者に登園降園時間を入力してもらう方法



出席簿の作成方法

【アプリ版】

ー保護者に登園降園時間を入力してもらう場合ー



☆個別に依頼する場合は、
個別の園児のベルマークを
タップしてください



①ベルマークをタップ

②[登園降園時間登録
依頼]をタップ

③[全員通知する]をタップ



出席簿の作成方法【アプリ版】

【先生方の日々の作業②】 — 出席簿の修正方法 —

①変更したい日付をタップ

クラス選択 出席簿 集計

0歳児クラス (5人)

2023年 05 今日

日 月 火 水 木 金 土

30 1 2 3 4 5 6

7 8 9 10 11 12 13

14 15 16 17 18 19 20

21 22 23 24 25 26 27

28 29 30 31 1 2 3

出席簿のリストを変更

②変更のある園児名をタップ

出席簿の内容 出席簿の内容 削除

2023/5/10

全てを変更 全てに署名

きっず優子 2021/8/23 病欠

さとうれん 2021/5/1 出席 午前 8:00 午後 5:30 未確認

ゼンボ次郎 2021/11/22 出席 午前 8:00 午後 5:30 未確認

てすとこども 2023/3/3 出席 午前 8:00 午後 5:30 未確認

やまもといつき 2021/11/1 出席 午前 8:00 午後 5:30 未確認

③修正のある個所をタップして修正

出席簿の内容 さとうれん

日付 2023/5/10

状況 出席

登園時間 午前 8:00

降園時間 午後 5:30

コメント

理由を園から

保護者

「保護者確認」は、先生が代理で行うことも可能です。

削除

完了

④修正が完了したら[完了]をタップ

取消 さとうれん 完了

日付 2023/5/10

状況 出席

登園時間 午前 8:10

降園時間 午後 5:30

コメント

理由を記入してください。園からのみ確認することができます。

保護者の確認 署名をしてください。

NEXTページ➡

先生方の日々の作業③

— 出席簿の確定 —

園児情報

生年月日 2021/5/1

保護者の名前 佐藤一太郎



出席簿の作成方法

【アプリ版】

【先生方の日々の作業③】 — 出席状況の確定 — ※園や先生方での代理署名が可能です。

①全ての園児の変更が完了したら[完了]をタップ

②今日の日付をタップ

③[全てに署名]をタップ

④保護者の確認をタップすると手書きでサイン出来ます

⑤右上の[完了]をタップして出欠状況の確定となります。

署名をすると**出欠状況の確定**となり、その後の変更が出来なくなります。
園児毎に署名することも可能です。
署名をしなくても【集計】【ダウンロード】【印刷】は可能です。

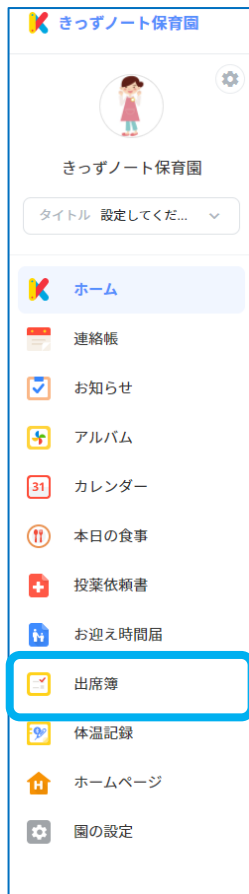
NEXTページ➡
ダウンロード【パソコンでの操作】



出席簿の作成方法

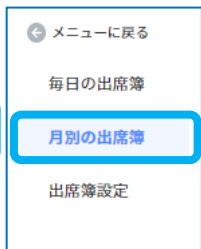
【P C 版】

【ダウンロード①】 ※パソコンより操作



①[出席簿]をクリック

②「月別の出席簿」をクリック



月別の出席簿

0歳児クラス < 2022年1月 > 今月

在籍数(前月)	入園児	退園児	在籍数(今月)	保育日数
3			3	

☒ 登降園時間を表示する

名前	出欠情報	1	2	3	4	5	6	7	8	9	10	出席	欠席
		土	日	月	火	水	木	金	土	日	月		
きっず優子	出欠状況				◎	◎	◎	◎				9	0
	登園時間				午前8:00	午前8:00	午前8:00	午前8:00					
	降園時間				午後5:30	午後5:30	午後5:30	午後5:30					
さとうれん	出欠状況				◎	◎	◎	◎				9	0
	登園時間				午前7:50	午前8:00	午前8:00	午前8:00					
	降園時間				午後4:30	午後5:30	午後5:30	午後5:30					
やまもといつき	出欠状況				◎	◎	◎	◎				9	0
	登園時間				午前8:15	午前8:00	午前8:00	午前8:00					
	降園時間				午後4:50	午後5:30	午後5:30	午後5:30					

◎ 出席 ▲ 病気 × 欠席 ○ 家庭保育 ☆ 入園 ★ 退園

1月のリストの変更 印刷 / ダウンロード

③閲覧またはダウンロードしたいクラスを選択
→「印刷／ダウンロード」をクリック

NEXTページ➡ダウンロード②【パソコンより操作】



出席簿の作成方法

【P C版】

【ダウンロード②】 ※パソコンより操作

出席簿 印刷 / ダウンロード

0歳児クラス

月別に印刷

2022.1

印刷

ダウンロード

出席簿

決裁

担当

園長

2022年1月 0歳児クラス
在籍数(前月): 3名 在籍数(今月): 3名 教育日数:

◎ 出席 ▲ 病欠 × 欠席 ○ 家庭保育 ☆ 入園 ★ 退園

No.	名前	出欠情報	土	日	月	火	水	木	金	土	日	月	火	水	木	金	土	日	月	火	水	木	金	土	日	月	出席	欠席
1	きつぽ優子	出欠状況		◎	◎	◎	◎			◎	◎	◎	◎			◎												
		登園時間		午前	午前	午前	午前			午前	午前	午前	午前			午前											9	0
		降園時間		午後	午後	午後	午後			午後	午後	午後	午後			午後												
2	さとつれん	出欠状況		◎	◎	◎	◎			◎	◎	◎	◎			◎												
		登園時間		午前	午前	午前	午前			午前	午前	午前	午前			午前											9	0
		降園時間		午後	午後	午後	午後			午後	午後	午後	午後			午後												
3	やまもといつき	出欠状況		◎	◎	◎	◎			◎	◎	◎	◎			◎												
		登園時間		午前	午前	午前	午前			午前	午前	午前	午前			午前											9	0
		降園時間		午後	午後	午後	午後			午後	午後	午後	午後			午後												

閲覧またはダウンロードしたい画面が表示されましたら、画面右上の[ダウンロード]をクリックすると、Excelのデータがダウンロードされます。

[印刷]をクリックすると、印刷画面が表示されます。

日々の管理や、監査などに便利にお使いいただけます。

NEXTページ➡ダウンロード③【Excel見本】



出席簿の作成方法【P C版】

【ダウンロード③】 ※Excel見本

出席簿

2018年3月 3歳ブードル組

◎ 出席 ▲ 病欠 × その他欠 ○ 家庭保育 ☆ 入園 ★ 退園

No.	名前	3月																															出席	欠席		
		1 木	2 金	3 土	4 日	5 月	6 火	7 水	8 木	9 金	10 土	11 日	12 月	13 火	14 水	15 木	16 金	17 土	18 日	19 月	20 火	21 水	22 木	23 金	24 土	25 日	26 月	27 火	28 水	29 木	30 金	31 土				
1	あおい みどり	出欠状況	◎	◎			◎	◎	◎	◎	◎			▲	◎	◎	◎	◎			◎	◎		◎	◎			◎	◎	◎	◎	◎		20	1	
		登園時間	午前 8:00	午前 8:00			午前 8:00	午前 8:00	午前 8:00	午前 8:00	午前 8:00				午前 8:00	午前 8:00	午前 8:00	午前 8:00			午前 8:00	午前 8:00		午前 8:00	午前 8:00			午前 8:00	午前 8:00	午前 8:00	午前 8:00	午前 8:00				
		降園時間	午後 5:30	午後 5:30			午後 5:30	午後 5:30	午後 5:30	午後 5:30	午後 5:30				午後 5:30	午後 5:30	午後 5:30	午後 5:30			午後 5:30	午後 5:30		午後 5:30	午後 5:30			午後 5:30	午後 5:30	午後 5:30	午後 5:30	午後 5:30				
2	いのうえ ちさ	出欠状況	◎	◎			◎	◎	◎	◎	▲			◎	◎	◎	◎	◎			◎	◎		◎	◎			◎	◎	◎	◎	◎		20	1	
		登園時間	午前 8:00	午前 8:00			午前 8:00	午前 8:00	午前 8:00	午前 8:00				午前 8:00	午前 8:00	午前 8:00	午前 8:00	午前 8:00			午前 8:00	午前 8:00		午前 8:00	午前 8:00			午前 8:00	午前 8:00	午前 8:00	午前 8:00	午前 8:00				
		降園時間	午後 5:30	午後 5:30			午後 5:30	午後 5:30	午後 5:30	午後 5:30				午後 5:30	午後 5:30	午後 5:30	午後 5:30	午後 5:30			午後 5:30	午後 5:30		午後 5:30	午後 5:30			午後 5:30	午後 5:30	午後 5:30	午後 5:30	午後 5:30				
3	かじ てつろう	出欠状況	◎	◎			◎	◎	◎	◎	◎			◎	◎	◎	◎	◎			◎	◎		◎	◎			◎	◎	◎	◎	◎		21	0	
		登園時間	午前 8:00	午前 8:00			午前 8:00	午前 8:00	午前 8:00	午前 8:00	午前 8:00			午前 8:00	午前 8:00	午前 8:00	午前 8:00	午前 8:00			午前 8:00	午前 8:00		午前 8:00	午前 8:00			午前 8:00	午前 8:00	午前 8:00	午前 8:00	午前 8:00				
		降園時間	午後 5:30	午後 5:30			午後 5:30	午後 5:30	午後 5:30	午後 5:30	午後 5:30			午後 5:30	午後 5:30	午後 5:30	午後 5:30	午後 5:30			午後 5:30	午後 5:30		午後 5:30	午後 5:30			午後 5:30	午後 5:30	午後 5:30	午後 5:30	午後 5:30				
4	はやま そら	出欠状況	◎	◎			◎	◎	◎	◎	◎			◎	◎	◎	◎	◎			◎	◎		◎	◎			◎	◎	◎	◎	◎		21	0	
		登園時間	午前 8:00	午前 8:00			午前 8:00	午前 8:00	午前 8:00	午前 8:00	午前 8:00			午前 8:00	午前 8:00	午前 8:00	午前 8:00	午前 8:00			午前 8:00	午前 8:00		午前 8:00	午前 8:00			午前 8:00	午前 8:00	午前 8:00	午前 8:00	午前 8:00				
		降園時間	午後 5:30	午後 5:30			午後 5:30	午後 5:30	午後 5:30	午後 5:30	午後 5:30			午後 5:30	午後 5:30	午後 5:30	午後 5:30	午後 5:30			午後 5:30	午後 5:30		午後 5:30	午後 5:30			午後 5:30	午後 5:30	午後 5:30	午後 5:30	午後 5:30				
5	やまだ はな	出欠状況	◎	◎			◎	◎	◎	◎	◎			◎	◎	◎	◎	◎			◎	◎		◎	◎			◎	◎	◎	◎	◎		21	0	
		登園時間	午前 8:00	午前 8:00			午前 8:00	午前 8:00	午前 8:00	午前 8:00	午前 8:00			午前 8:00	午前 8:00	午前 8:00	午前 8:00	午前 8:00			午前 8:00	午前 8:00		午前 8:00	午前 8:00			午前 8:00	午前 8:00	午前 8:00	午前 8:00	午前 8:00				
		降園時間	午後 5:30	午後 5:30			午後 5:30	午後 5:30	午後 5:30	午後 5:30	午後 5:30			午後 5:30	午後 5:30	午後 5:30	午後 5:30	午後 5:30			午後 5:30	午後 5:30		午後 5:30	午後 5:30			午後 5:30	午後 5:30	午後 5:30	午後 5:30	午後 5:30				
6	やまだ はなすけ	出欠状況	◎	◎			◎	◎	◎	◎	◎			◎	◎	◎	◎	◎			◎	◎		◎	◎			◎	◎	◎	◎	◎		21	0	
		登園時間	午前 8:00	午前 8:00			午前 8:00	午前 8:00	午前 8:00	午前 8:00	午前 8:00			午前 8:00	午前 8:00	午前 8:00	午前 8:00	午前 8:00			午前 8:00	午前 8:00		午前 8:00	午前 8:00			午前 8:00	午前 8:00	午前 8:00	午前 8:00	午前 8:00				
		降園時間	午後 5:30	午後 5:30			午後 5:30	午後 5:30	午後 5:30	午後 5:30	午後 5:30			午後 5:30	午後 5:30	午後 5:30	午後 5:30	午後 5:30			午後 5:30	午後 5:30		午後 5:30	午後 5:30			午後 5:30	午後 5:30	午後 5:30	午後 5:30	午後 5:30				
7	やまだ はなよ	出欠状況	◎	◎			◎	◎	◎	◎	◎			◎	◎	◎	◎	◎			◎	◎		◎	◎			◎	◎	◎	◎	◎		21	0	
		登園時間	午前 8:00	午前 8:00			午前 8:00	午前 8:00	午前 8:00	午前 8:00	午前 8:00			午前 8:00	午前 8:00	午前 8:00	午前 8:00	午前 8:00			午前 8:00	午前 8:00		午前 8:00	午前 8:00			午前 8:00	午前 8:00	午前 8:00	午前 8:00	午前 8:00				
		降園時間	午後 5:30	午後 5:30			午後 5:30	午後 5:30	午後 5:30	午後 5:30	午後 5:30			午後 5:30	午後 5:30	午後 5:30	午後 5:30	午後 5:30			午後 5:30	午後 5:30		午後 5:30	午後 5:30			午後 5:30	午後 5:30	午後 5:30	午後 5:30	午後 5:30				
在籍数(前月)		入園した園児										退園した園児										在籍数(今月)					保育日数									
7		-										-										7														

ダウンロードした出席簿を、さらに編集することが可能です。